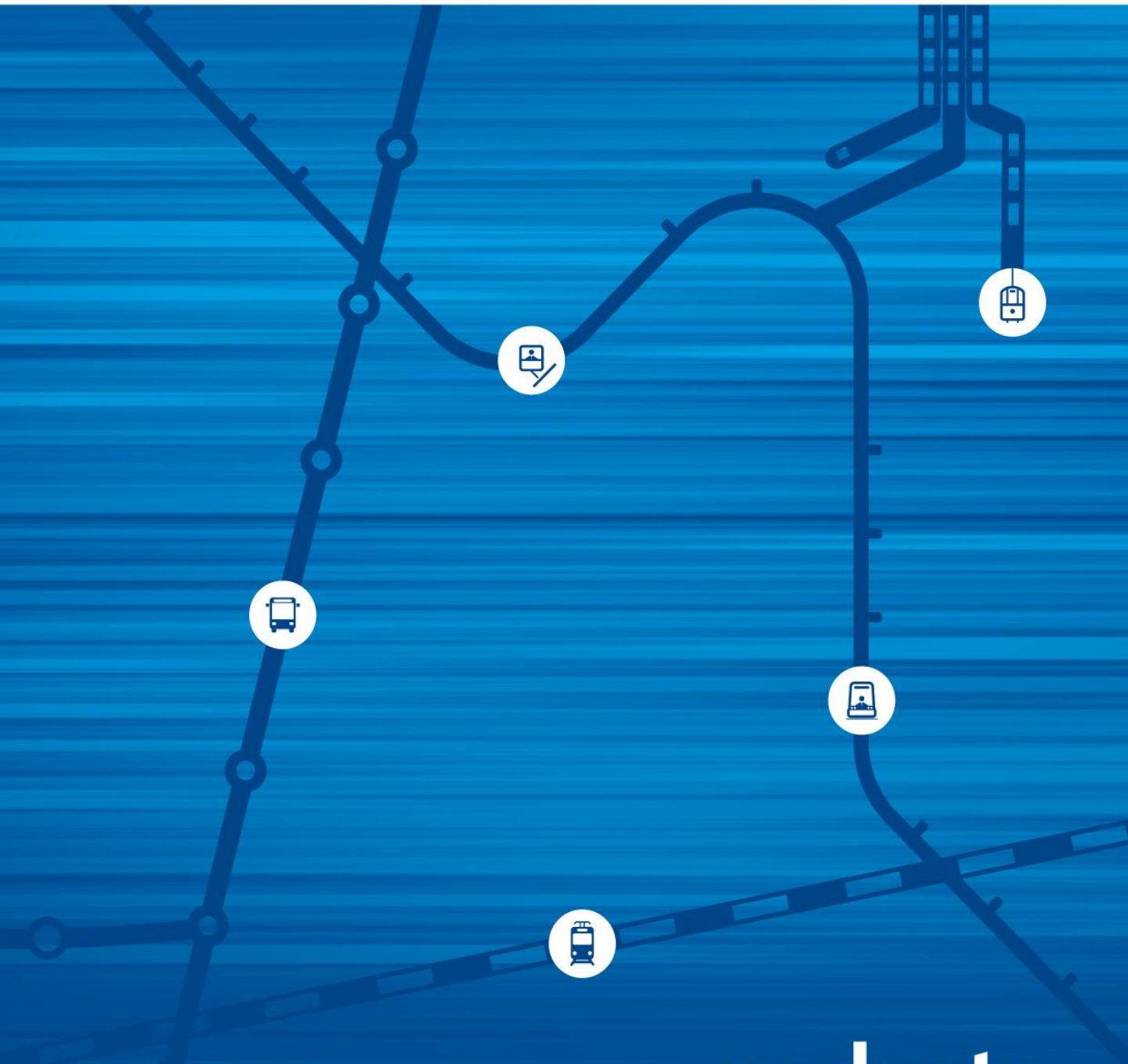


março 2015

# Informação Intermodal Andante



**andante**  
Todos os transportes na sua mão

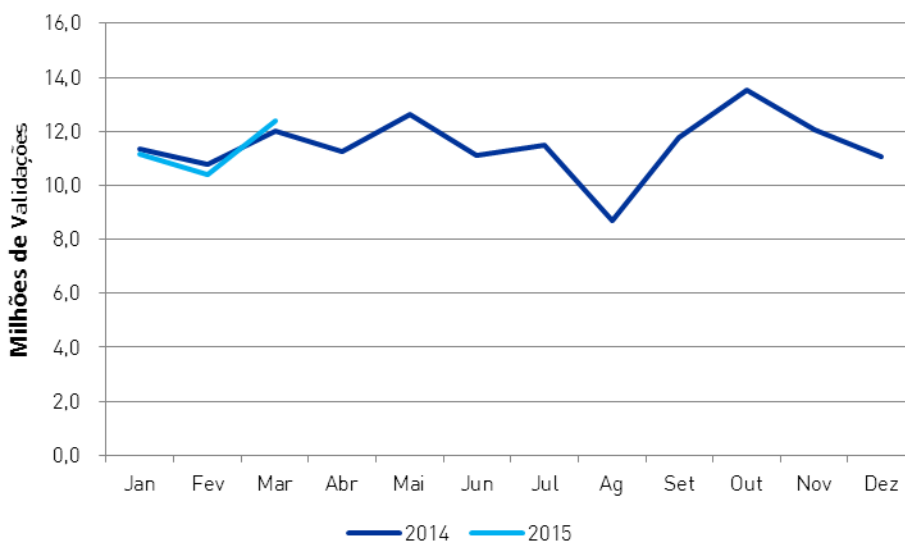
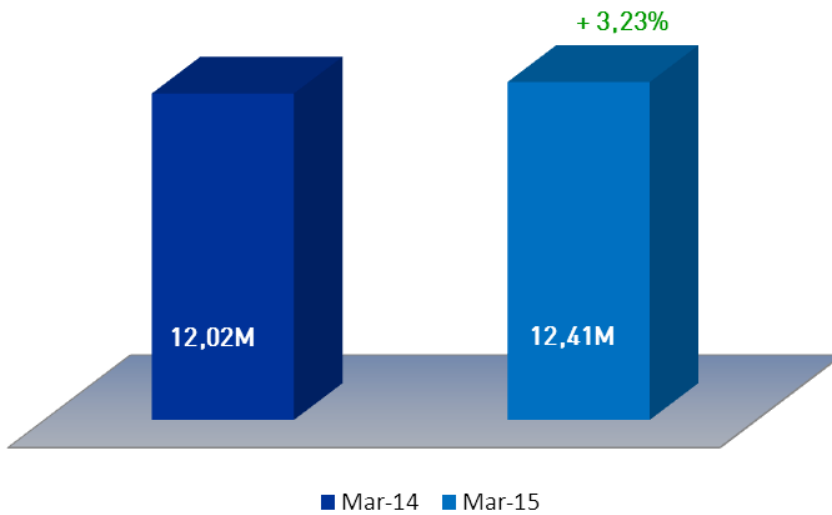
O mês de março regista uma subida de 3,23% das validações intermodais face ao mesmo período do ano anterior, contrariamente à tendência verificada nos meses de janeiro e fevereiro, com perdas de 1,94% e 3,57%.

A quantidade vendida de títulos e cartões apresenta igualmente uma subida em 1,76% baseada maioritariamente no acréscimo da quantidade vendida de cartões em papel (16,1%).

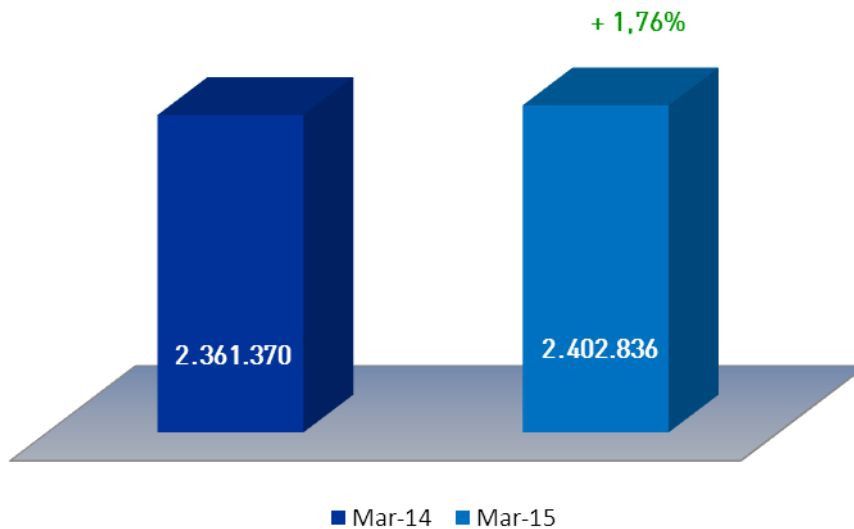
Já as vendas em valor apresentam um decréscimo de 4,32% relativamente a março 2014, refletindo a quebra significativa na venda de assinaturas no mês de março para utilização em abril (-14,6%) certamente justificada pelas férias escolares da Páscoa.

	MENSAL			ACUMULADO NO ANO		
	Mar-14	Mar-15	Δ Mar-14/15	Mar-14	Mar-15	Δ Mar-14/15
<b>Validações</b>	12.017.650	12.406.037	3,23%	34.151.317	33.934.409	-0,64%
<b>Valor</b>	7.933.141,15 €	7.590.145,85 €	-4,32%	21.242.076,40 €	21.338.033,40 €	0,45%
<b>Quantidade</b>	2.361.370	2.402.836	1,76%	6.570.975	6.615.692	0,68%

Validações	MENSAL			ACUMULADO NO ANO			
	Mar-14	Mar-15	Δ Mar-14/15	Mar-14	Mar-15	Δ Mar-14/15	
Tít. Ocasionais	2.779.562	2.837.202	2,07%	7.853.547	7.823.392	-0,38%	
Tít. Assinatura	Normal	3.573.658	3.671.313	2,73%	10.511.576	10.236.108	-2,62%
	Social	5.664.430	5.897.522	4,12%	15.786.194	15.874.909	0,56%
	<b>12.017.650</b>	<b>12.406.037</b>	<b>3,23%</b>	<b>34.151.317</b>	<b>33.934.409</b>	<b>-0,64%</b>	



Quantidade Vendida	MENSAL			ACUMULADO NO ANO		
	Mar-14	Mar-15	Δ Mar-14/15	Mar-14	Mar-15	Δ Mar-14/15
<b>Tít. Ocasionais</b>	2.080.042	2.121.455	1,99%	5.826.892	5.843.169	0,28%
<b>Tít. Assinatura</b>						
<b>Normal</b>	66.537	62.363	-6,27%	176.228	176.502	0,16%
<b>Social</b>	105.195	92.617	-11,96%	274.361	272.056	-0,84%
<b>Cartões</b>						
<b>Papel</b>	104.274	121.061	16,10%	277.829	308.718	11,12%
<b>PVC</b>	5.322	5.340	0,34%	15.665	15.247	-2,67%
<b>Unidades</b>	<b>2.361.370</b>	<b>2.402.836</b>	<b>1,76%</b>	<b>6.570.975</b>	<b>6.615.692</b>	<b>0,68%</b>



Valor das Vendas	MENSAL			ACUMULADO NO ANO			
	Mar-14	Mar-15	Δ Mar-14/15	Mar-14	Mar-15	Δ Mar-14/15	
<b>Tít. Ocasionais</b>	2.795.830,80 €	2.879.034,20 €	2,98%	7.754.102,50 €	7.835.352,80 €	1,05%	
<b>Tít. Assinatura</b>	<b>Normal</b>	2.393.928,80 €	2.246.442,80 €	-6,16%	6.322.860,90 €	6.345.751,90 €	0,36%
	<b>Social</b>	2.667.034,55 €	2.362.527,45 €	-11,42%	6.955.549,00 €	6.888.039,95 €	-0,97%
<b>Cartões</b>	<b>Papel</b>	52.119,50 €	72.623,40 €	39,34%	138.866,50 €	185.070,25 €	33,27%
	<b>PVC</b>	24.227,50 €	29.518,00 €	21,84%	70.697,50 €	83.818,50 €	18,56%
	<b>7.933.141,15 €</b>	<b>7.590.145,85 €</b>	<b>-4,32%</b>	<b>21.242.076,40 €</b>	<b>21.338.033,40 €</b>	<b>0,45%</b>	

